

必ずお読みください

内蔵ハードディスク
HDI-SAPシリーズ

重要 データバックアップのお願い

本製品は精密機器です。突然の故障等の理由によってデータが消失場合があります。

万一に備え、本製品内に保存された重要なデータについては、必ず定期的に「バックアップ」をおこなってください。

本製品または接続製品の保存データの毀損・消失などについて、弊社は一切の責任を負いません。また、弊社が記録内容の修復・復元・複製などを行うこともできません。なお、何らかの原因で本製品にデータ保存ができなかった場合、いかなる理由であっても弊社は一切その責任を負いかねます。

●バックアップとは

本製品に保存されたデータを守るために、別の記憶媒体（HDD・BD・DVD など）にデータの複製を作成することです。（データを移動させることは「バックアップ」ではありません。同じデータが2 か所にあることを「バックアップ」と言います。）

万一、故障や人為的なミスなどで、一方のデータが失われても、残った方のデータを使えますので安心です。不測の事態に備えるために、必ずバックアップをおこなってください。

重要 取り付けについて

本製品のパソコンへの取り付け作業は、お客様ご自身でおこなっていただくか、販売店などで実施されている取り付けサービスをご利用ください。

なお、お客様ご自身で、「ハードディスクの交換」「OS 再インストール」「環境移行」をおこなう場合のご質問、お問い合わせには、弊社サポートセンターではお答えできませんのでご了承ください。

※Playstation®4、Playstation®3 の取り付け手順は、それぞれの取扱説明書をご確認ください。

パソコンを分解した場合、パソコンメーカーの保証対応を受けられなくなる場合があります。

ハードディスクの交換に関して、本体メーカーへのお問い合わせはご遠慮くださいますようお願い申し上げます。交換作業においてパソコン本体および弊社製品を破損された場合、本体メーカーおよび弊社では一切保証いたしかねますので、ご了承ください。

添付品を確認する

- ☐ SATA信号ケーブル … (1本)

☐ SATA電源ケーブル … (1本)

☐ 電源変換ケーブル … (1本)

☐ 取付ネジ … (4本)

☐ サポートソフトCD-ROM … (1枚)

☐ ハードディスク取り付けガイド … (1枚)

☒ 必ずお読みください … (本紙)

ユーザー登録はこちら <https://ioportal.iodata.jp/>

ユーザー登録にはシリアル番号（S/N）が必要となります。

シリアル番号（S/N）は本製品貼付のシールに印字されている12桁の英数字です。（例：ABC1234567ZX）。

使用上のご注意

- 本製品のコネクタには触れないでください。

コネクタに触れると静電気により本製品が破壊されるおそれがあります。
- 本製品についた汚れなどを落とす場合は、本製品を取りはずしてから、柔らかい布で乾拭きしてください。

- 汚れがひどい場合は、水で薄めた中性洗剤に布をひたして、よく絞ってから汚れを拭き取り、最後に乾いた布で拭く。
 - ベンジン、アルコール、シンナー系の溶剤を含んでいるものは使わない。変質したり、塗装をいためたりすることがあります。
 - 市販のクリーニングキットは使わない。

- パソコンの BIOS を設定変更した場合は、取り付け前に元に戻してください。

元に戻さないと、OS をインストールできない場合があります。

- ケーブルの取り外しに、ペンチなどを使わないでください。

取り付け部を破損するおそれがあります。

- 本製品を振ると「カチャカチャ」と音がする場合がありますが、問題ありません。

製品の構造上そのような音がする場合がありますが、問題ありません。なお、本製品は振らないでください。

- Serial ATA インターフェイスや BIOS の設定について

インターフェイスまたは、パソコン本体の取扱説明書をご確認の上、パソコンおよびインターフェイスメーカーにお問い合わせください。

- Enhanced IDE 接続の場合

- SATA-PATA 変換ボックスを取り付けるための空間が必要です。
 - お使いのパソコンに SATA ポートがある場合は、Serial ATA 接続（変換ボックスを使用しない）でお使いください。

動作環境を確認する

	Serial ATA接続の場合 [SATA-PATA変換ボックスを使用しない場合]	Enhanced IDE接続の場合 [SATA-PATA変換ボックスを使用する場合]※1
対応機種	SATAインターフェイス環境があり、本製品の容量に対応しているWindows/パソコン※2	Ultra ATA対応のEnhanced IDEインターフェイス環境があり、本製品の容量に対応しているWindows/パソコン※2
対応 OS	Windows 10 Windows 8.1 Windows 8 Windows XP SP2以降(32ビット)	Windows 7 Windows Vista SP1以降(32ビット)

※1 お使いのパソコンにSATAポートがある場合は、SATA接続（変換ボックスを使用しない）でお使いください。

※2 本製品の容量をサポートしているかどうかにつきましては、お使いのパソコンおよびインターフェイスのメーカーにお問い合わせください。

Windows用サポートソフトについて

サポートソフトは用途に応じて選択し、インストールしてください。

「HD 革命 /CopyDrive Lite」「HD 革命 /Partition EX2 Lite」は、現在の環境を移行する場合に必要になります。あらかじめインストールしてください。

※本製品での使用例を説明しています。詳しくは、別紙【ハードディスク交換ガイド】をご覧ください。

環境移行をしたい

HD革命/CopyDrive Lite※

環境移行ソフト

マウス操作で別のハードディスクにまるごとコピーするソフトウェアです。

パーティションを変更したい

HD革命/Partition EX2 Lite※

パーティション管理ソフト

Windows 上からパーティションの分割、結合、サイズの変更等を可能にするソフトウェアです。

データを完全に消去したい

DiskRefresher LE for HDD

完全データ消去ソフト

HDD のデータを完全消去するソフトウェアです。

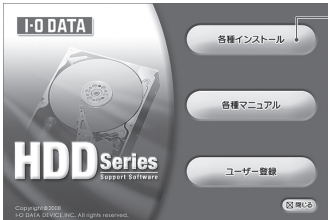
DiskRefresher LE for HDDについてのご注意

- 誤って重要なデータを削除した場合は、データを復旧できませんのでご注意ください。
- 起動用フロッピーを作成します。別途、フロッピーディスクドライブと空のフロッピーメディアが必要です。
- 本ソフトは、製品版 DiskRefresher の機能限定版です。

インストール方法

1 サポートソフト CD-ROM を CD-ROMドライブに入れる

→メニュー画面が表示されます。

2  [各種インストール] をクリック

3 表示された画面の使用するソフトウェアをクリックし、画面の指示にしたがってインストールする

インストール時に必要なシリアル番号

インストール時にシリアル番号の入力を求められたら、以下のシリアル番号を入力してください。

▼HD革命/CopyDrive Ver.5 Lite

HDCN-B07-27100059K3

▼HD革命/Partition EX2 Lite

HDPL-A07-EXL0007M6K

※使用方法は、各ソフトウェアのヘルプなどをご覧ください。

※「HD 革命シリーズ」についてのお問い合わせは、裏面の【「HD 革命シリーズ」に関するお問い合わせ】をご覧ください。

インストール完了後は、サポートソフトを取り出してください。

ハードウェア保証規定

弊社のハードウェア保証は、ハードウェア保証規定（以下「本保証規定」といいます。）に明示した条件のもとにおいて、アフターサービスとして、弊社製品（以下「本製品」といいます。）の無料での修理または交換をお約束するものです。

1 保証内容

取扱説明書（本製品外箱の記載を含みます。以下同様です。）等にしたがった正常な使用状態で故障した場合、ハードウェア保証書をご提示いただく事によりそこに記載された期間内においては、無料修理または弊社の判断により同等品へ交換いたします。

2 保証対象

保証の対象となるのは弊社が提供する最新のファームウェア、またはソフトウェアを適用した本製品の本体部分のみとなります。ソフトウェア、付属品・消耗品、または本製品もしくは接続製品内に保存されたデータ等は保証の対象とはなりません。

3 保証対象外

以下の場合は保証の対象とはなりません。

- 1) 保証書に記載されたご購入日から保証期間が経過した場合
- 2) 修理ご依頼の際、ハードウェア保証書のご提示がいただけない場合
- 3) ハードウェア保証書の所定事項（型番、お名前、ご住所、ご購入日等〔但し、ご購入日欄については、保証期間が無期限の製品は除きます。〕）が未記入の場合または字句が書き換えられた場合
- 4) 中古品でご購入された場合
- 5) 火災、地震、水害、落雷、ガス害、塩害およびその他の天災地変、公害または異常電圧等の外部的事情による故障もしくは損傷の場合
- 6) お買い上げ後の輸送、移動時の落下・衝撃等お取扱いが不適当なため生じた故障もしくは損傷の場合
- 7) 接続時の不備に起因する故障もしくは損傷、または接続している他の機器やプログラム等に起因する故障もしくは損傷の場合
- 8) 取扱説明書等に記載の使用方法または注意書き等に反するお取扱いに起因する故障もしくは損傷の場合
- 9) 合理的使用方法に反するお取扱いまたはお客様の維持・管理環境に起因する故障もしくは損傷の場合
- 10) 弊社以外で改造、調整、部品交換等をされた場合
- 11) 弊社が寿命に達したと判断した場合
- 12) 保証期間が無期限の製品において、初回に導入した装置以外で使用された場合
- 13) その他弊社が本保証内容の対象外と判断した場合

4 修理

- 1) 修理を弊社へご依頼される場合は、本製品とご購入日等の必要事項が記載されたハードウェア保証書を弊社へお持ち込みください。本製品を送付される場合、発送時の費用はお客様のご負担、弊社からの返送時の費用は弊社負担とさせていただきます。
- 2) 発送の際は輸送時の損傷を防ぐため、ご購入時の箱・梱包材をご使用いただき、輸送に関する保証および輸送状況が確認できる業者のご利用をお願いいたします。弊社は、輸送中の事故に関しては責任を負いかねます。
- 3) 本製品がハードディスク・メモリーカード等のデータを保存する機能を有する製品である場合や本製品の内部に設定情報をもつ場合、修理の際に本製品内部のデータはすべて消去されます。弊社ではデータの内容につきましては一切の保証をいたしかねますので、重要なデータにつきましては必ず定期的にバックアップとして別の記憶媒体にデータを複製してください。
- 4) 弊社が修理に代えて交換を選択した場合における本製品、もしくは修理の際に交換された本製品の部品は弊社にて適宜処分いたしますので、お客様へはお返しいたしません。

5 免責

- 1) 本製品の故障もしくは使用によって生じた本製品または接続製品内に保存されたデータの毀損・消失等について、弊社は一切の責任を負いません。重要なデータについては、必ず、定期的にバックアップを取る等の措置を講じてください。
- 2) 弊社に故意または重過失のある場合を除き、本製品に関する弊社の損害賠償責任は理由のいかんを問わず製品の価格相当額を限度といたします。
- 3) 本製品に隠れた瑕疵があった場合は、この約款の規定に関わらず、弊社は無償にて当該瑕疵を修理し、または瑕疵のない製品または同等品に交換いたしますが、当該瑕疵に基づく損害賠償責任を負いません。

6 保証有効範囲



弊社は、日本国内のみににおいてハードウェア保証書または本保証規定に従った保証を行います。本製品の海外でのご使用につきましては、弊社はいかなる保証も致しません。
Our company provides the service under this warranty only in Japan.

安全のために

お使いになる方への危害、財産への損害を未然に防ぎ、安全に正しくお使いいただくための注意事項を記載しています。

ご使用の際には、必ず記載事項をお守りください。


▼警告表示


	この表示の注意事項を守らないと、死亡または重傷を負うことがあります。
	この表示の注意事項を守らないと、けがをしたり周辺の物品に損害を与えたりすることがあります。


▼絵記号の意味


	禁止
	指示を守る

警告

-  本製品を修理・改造・分解しない
火災や感電、破裂、やけど、動作不良の原因になります。

-  雷が鳴り出したら、本製品には触れない
感電の原因になります。


-  故障や異常のまま、つながない
本製品に故障や異常がある場合は、必ずつないでいる機器から取り外してください。そのまま使うと、発火・感電・故障の原因になります。

-  ぬらしたり、水気の多い場所で使わない
水や洗剤などが本製品にかけると、隙間からしみ込み、発火・感電の原因になります。


- ・お風呂場、雨天、降雪中、海岸、水辺でのご使用は、特にご注意ください。

- ・水の入ったもの（コップ、花びんなど）を上にな置かないでください。


- ・万一、本製品がぬれてしまった場合は、絶対に使用しないでください。

-  煙がでたり、変なにおいや音がしたら、すぐに使うのを止める

そのまま使うと発火・感電の原因になります。


-  本製品の取り付け、取り外しは、必ずパソコン本体・周辺機器の電源を切り、コンセントから電源コードを抜いてからおこなう

電源コードを抜かずにおこなうと、感電の原因になります。

-  小さな部品（ネジなど）を乳幼児の手の届くところに置かない

誤って飲み込み、窒息や胃などへの障害の原因になります。万一、飲み込んだと思われる場合は、ただちに医師にご相談ください。

注意

-  取り付け、取り外しの際は手袋をつける
ハンダ付けの跡やエッジ部分などがとがっている場合があります。誤って触れると、けがをするおそれがあります。

アフターサービス

「HD革命シリーズ」に関するお問い合わせ

お問い合わせの際には、必ずソフトウェアのオンラインマニュアルを確認し、必要となる資料をご用意の上、ご連絡ください。また、お問い合わせの際に製品のシリアルを確認させていただく場合があります。

株式会社 アーク情報システム
インターネット▶ https://www2.ark-info-sys.co.jp/ARK_N/MailSupport/MainGate.asp
●上記URLに掲載されている専用のフォームにてお問い合わせください。

電話▶ **03-3234-9251** ※受付時間10:00～12:00、13:00～17:00
FAX▶ **03-3234-9252** 月～金曜日（11月1日、祝祭日をのぞく）

住所▶ **〒102-0076 東京都千代田区五番町 4-2 東プレビル企画販売部 ユーザーサポート係 宛**

重要

- 本製品の修理対応、電話やメール等によるサポート対応、ソフトウェアのアップデート対応、本製品がサーバー等のサービスを利用する場合、そのサービスについては、弊社が本製品の生産を完了してから5年間を目途に終了とさせていただきます。ただし状況により、5年以前に各対応を終了する場合があります。
- 個人情報 は、株式会社アイ・オー・データ機器のプライバシーポリシー（<http://www.iodata.jp/privacy.htm>）に基づき、適切な管理と運用をおこないます。

お問い合わせ方法

弊社サポートページにて、**以下をご確認ください**

▼弊社サポートページ
<http://www.iodata.jp/support/>

1 「Q&A よくあるご質問」を参照

2 最新のソフトウェアをダウンロード

 それでも解決できない場合は、**サポートセンターへ**

電話▶ **050-3116-3020**
※受付時間 9:00～17:00 月～金曜日（祝祭日をのぞく）
インターネット▶ **<http://www.iodata.jp/support/>**

※ご用意いただく情報▶製品情報（製品名、シリアル番号など）、PCや接続機器の情報（型番、OSなど）

ハードウェア仕様

SATA-PATA変換ボックス仕様

インターフェイス	UltraDMA133 → SerialATA
消費電流（typ）	5V 0.15A
使用温度範囲	5 ～ 35℃
使用湿度範囲	20 ～ 80%（結露なきこと）
外形寸法	68（W）×58（D）×15（H）mm

ハードディスク本体仕様

インターフェイス	SerialATAIII
消費電流（typ）	5V 0.75A/12V 0.75A
使用温度範囲	5 ～ 35℃
使用湿度範囲	20 ～ 80%（結露なきこと）



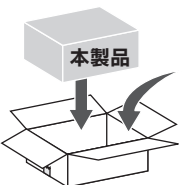
※詳細は、下記弊社ホームページをご覧ください。
<http://www.iodata.jp/product/hdd/internal/hdi-sap/spec.htm>

修理を依頼する方法

保証期間

1年間

以下を**梱包し、修理センターへお送りください**




レシート、納品書
など**購入日**を示すもの
または**保証書**

+

メモ
・名前・住所・TEL/FAX番号
・メールアドレス・症状

※メモの代わりにWeb掲載の修理依頼書を印刷すると便利です。



〒920-8513 石川県金沢市桜田町2丁目84番地
株式会社 アイ・オー・データ機器 修理センター 宛

※厳重に梱包してください。弊社到着までに破損した場合、有料修理となる場合があります。
※紛失をさけるため宅配便でお送りください。
※送料は、発送時はお客様ご負担、返送時は弊社負担です。

【見積無料】有料修理となる場合は、先に見積をご連絡します。金額のご了承をいただいてから、修理いたします。
【データ】内部にデータがある場合、厳密な検査のため、内部データは消去されます。何卒、ご了承ください。バックアップ可能な場合は、お送りいただく前にバックアップしてください。弊社修理センターではデータの修復はおこなっておりません。
【シール】お客様が貼られたシールなどは、修理時に失われる場合があります。
【保証内容】ハードウェア保証規定をご確認ください。
【控え】製品名とシリアル番号（S/N）はお手元に控えておいてください。
【修理について詳しくは】以下のURLをご覧ください（修理依頼書はここから印刷できます）。

<http://www.iodata.jp/support/after/>

譲渡・廃棄の際のご注意

- データ消去ソフト等利用し、データを完全消去してください。
情報漏洩などのトラブルを回避するために、データ消去のためのソフトウェアやサービスをご利用いただくことをおすすめいたします。弊社製「DiskRefresher LE for HDD」添付しています。本紙内【Windows 用 サポートソフトについて】をご覧ください。

ハードディスク上のソフトウェアについて

ハードディスク上のソフトウェア（OS、アプリケーションソフトなど）を削除することなくハードディスクを譲渡すると、ソフトウェアライセンス使用許諾契約に抵触する場合があります。

- 本製品を廃棄する際は、地方自治体の条例にしたがってください。

- 【ご注意】
- 1) 本製品及び本書は株式会社アイ・オー・データ機器の著作物です。したがって、本製品及び本書の一部または全部を無断で複製、複写、転載、改変することは法律で禁じられています。
 - 2) 本製品は、医療機器、原子力設備や機器、航空宇宙機器、輸送設備や機器、兵器システムなどの人命に関する設備や機器、及び海底中継器、宇宙衛星などの高度な信頼性を必要とする設備や機器としての使用またはこれらに組み込んだ使用は意図されておりません。これら、設備や機器、制御システムなどに本製品を使用され、本製品の故障により、人身事故、火災事故、社会的な損害などが生じても、弊社ではいかなる責任も負いかねます。設備や機器、制御システムなどにおいて、冗長設計、火災延焼対策設計、誤動作防止設計など、安全設計に万全を期されるようご注意願います。
 - 3) 本製品は日本国内仕様です。本製品を日本国外で使用された場合、弊社は一切の責任を負いかねます。また、弊社は本製品に関し、日本国外への技術サポート、及びアフターサービス等を行っておりませんので、予めご了承ください。（This product is for use only in Japan. We bear no responsibility for any damages or losses arising from use of, or inability to use, this product outside Japan and provide no technical support or after-service for this product outside Japan.）
 - 4) 本製品を運用した結果の他への影響については、上記にかかわらず責任は負いかねますのでご了承ください。

記載されている会社名、製品名等は一般に各社の商標または登録商標です。

【マニュアルアンケートはこちら】
よりよいマニュアル作りのため
アンケートにご協力願います。

